




# Spremeni barvo

S pritiskom na gumb spremeni barvo figure.



<http://scratch.mit.edu>

1

SCRATCH

## Spremeni barvo



PRIPRAVI SE

Nova figura:



Izberi figuro iz  
knjižnice ...

... ali naslikaj novo  
figuro.

PREIZKUSI TO KODO

ko je pritisnjena tipka presledek ▾

spremeni učinek barva ▾ za 25

NAREDI TO!

Pritisni tipko za presledek za spremembo barve.

DODATEN NASVET

Izbiraš lahko med različnimi učinki v meniju:


spremeni učinek barva ▾ za 25

ali vtipkaj drugo število. Potem ponovno pritisni tipko  
presledek.

Za izbris učinka klikni na gumb Stop.



## Ustvari kartico



1. Prepogni kartico  
na pol.



2. Na hrbtno stran  
nanesi lepilo.



3. Izreži po črtkanih črtah.